


Tutoriais de Apoio ao Formulário de Inscrição

Bolsas de Estudo para o Ensino Superior




Índice

Como obter:

- [Certidão de Domicílio Fiscal](#) (Pág. 3-11)
- [Declaração de Liquidação de IRS](#) (Pág. 12-20)
- [Modelo 3 IRS](#) (Pág. 21-26)
- [Composição do Agregado Familiar](#) (Pág. 27-32)

Certidão de Domicílio Fiscal



AT
autoridade
tributária e aduaneira



Certidão de Domicílio Fiscal

1º Passo

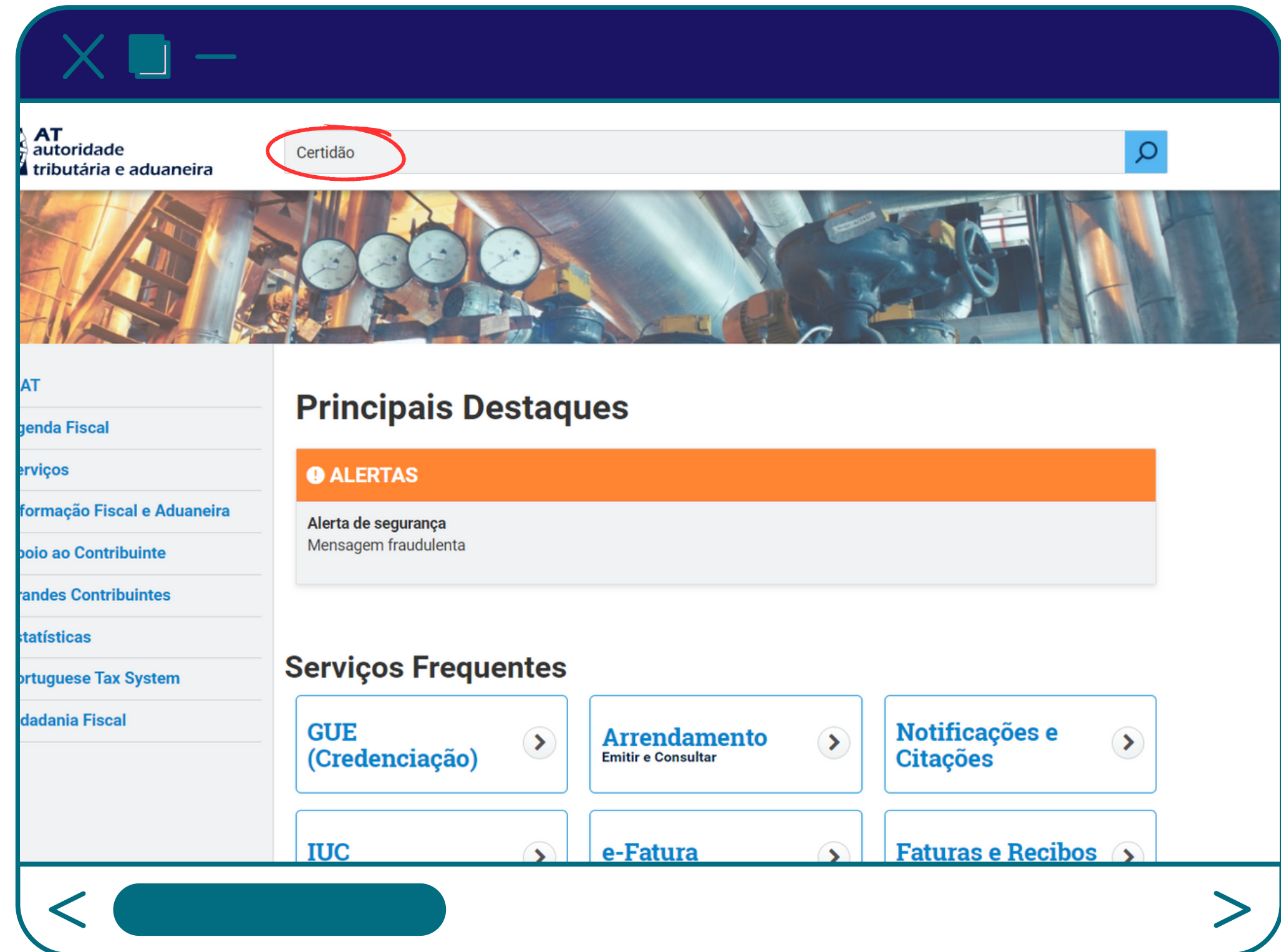
- Num primeiro momento terá de aceder ao Portal das Finanças onde fará o Login , este poderá ser feito com o seu NIF ou através da Chave Móvel Digital.

The screenshot shows the AT (Autoridade Tributária e Aduaneira) login interface. At the top, there's a dark blue header with a close button (X), a tab icon, and a minus sign. Below this, the AT logo and name are on the left, and the word 'AUTENTICAÇÃO' is on the right. The main content area has a light blue background with a faint map of Portugal. In the center, there's a login form with a 'NIF' label and a text input field containing '123456789'. Below this is a password field with a lock icon, a masked password '.....', and a 'Mostrar' button. A blue 'Autenticar' button is positioned below the password field, with a hand cursor pointing at it. In the bottom right corner, there's a 'Links úteis' section with three links: 'Recuperar Senha', 'Alterar Dados de Acesso', and 'Novo Utilizador'. At the bottom left, there's a small text 'ão 5.2.4 - Atualizado em 2023-07-11'. The bottom of the screen features a dark blue navigation bar with a back arrow, a home button, and a forward arrow.

Certidão de Domicílio Fiscal

2º Passo

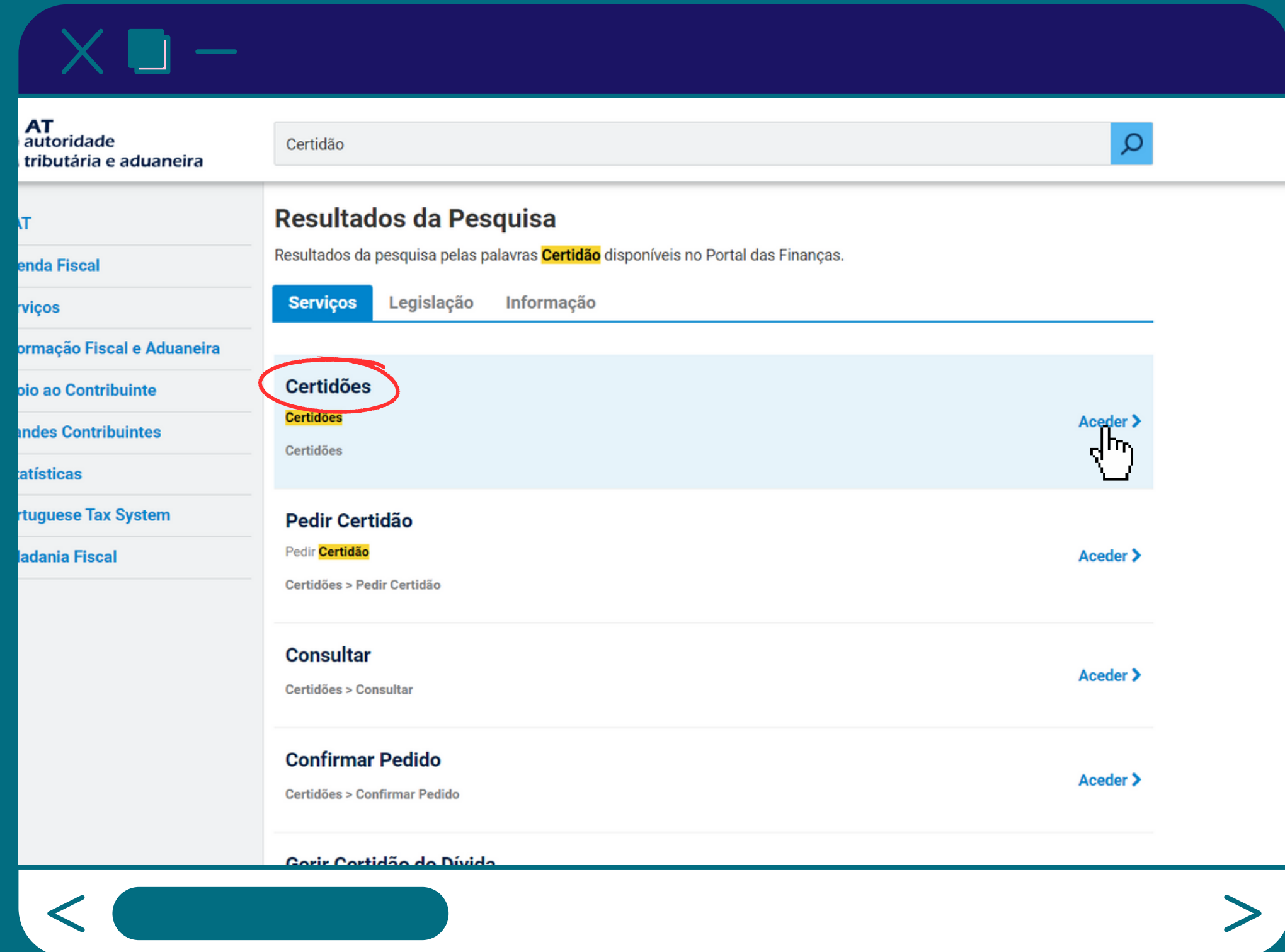
- De seguida irá procurar por “Certidão” na barra de pesquisa.



Certidão de Domicílio Fiscal

3º Passo

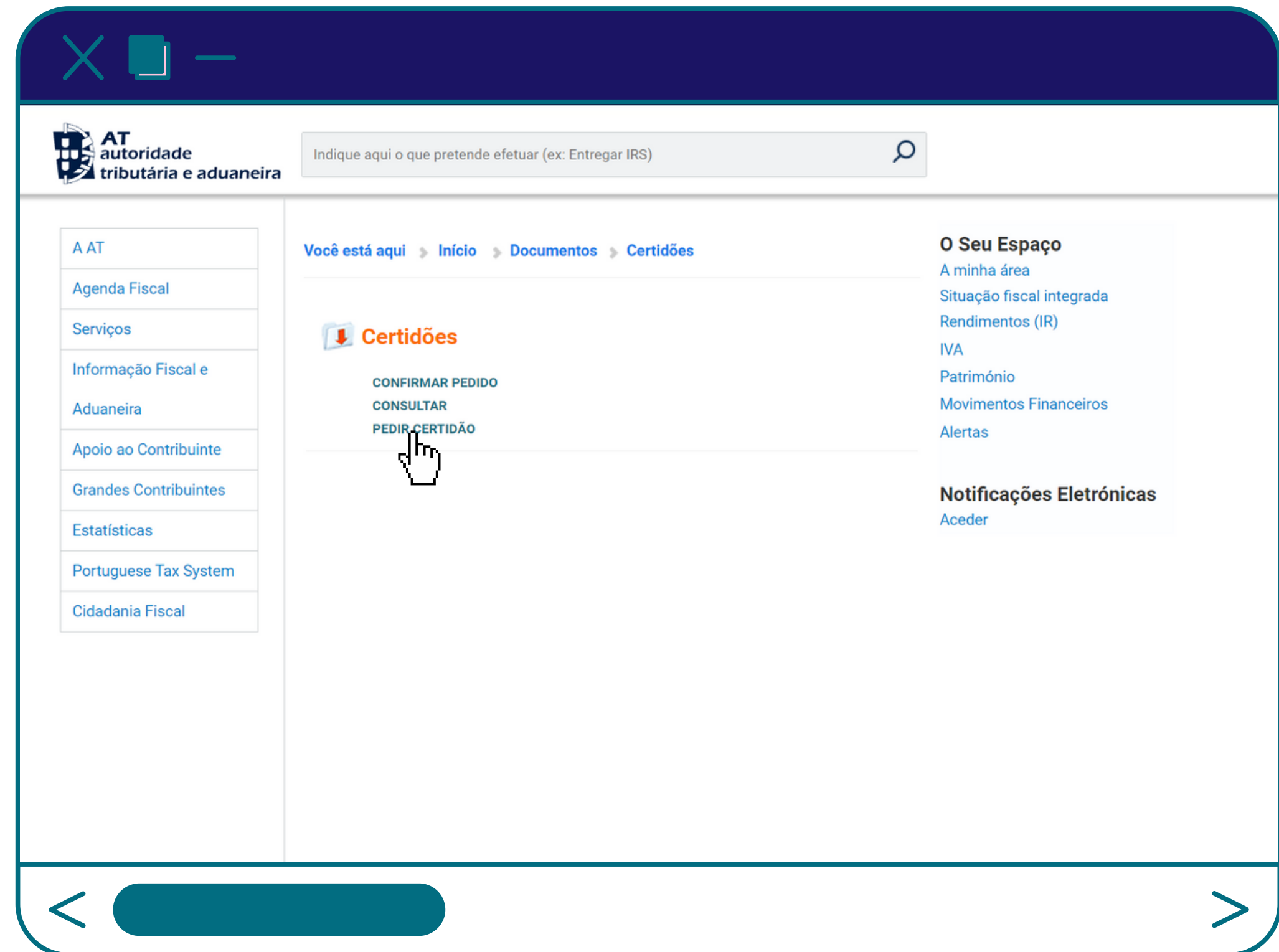
- Após a pesquisa deve clicar no primeiro resultado “Certidões” e de seguida terá de clicar em “Aceder”.



Certidão de Domicílio Fiscal

4º Passo

- Clique em “Pedir Certidão”.



Certidão de Domicílio Fiscal

5º Passo

- Das presentes opções deve seleccionar a opção com o nome “Domicílio Fiscal”.

The screenshot displays the AT (Autoridade Tributária e Aduaneira) website interface. The top navigation bar includes the AT logo and a search bar with the placeholder text "Indique aqui o que pretende efetuar (ex: Entregar IRS)". The main content area is titled "Você está aqui" and shows a breadcrumb trail: "Início > Os Seus Serviços > Obter > Certidões > Efectuar Pedido". The "Emissão de Certidão" section is active, showing a form for "Pedido de Certidão". The form includes fields for "Nº Contribuinte:" and "Certidão:". A dropdown menu is open under the "Certidão:" field, listing various options. The option "Domicílio Fiscal" is highlighted, and a mouse cursor is pointing at it. Other options in the list include "Liquidação de IRS", "Enquadramento de IVA", "Renúncia de Isenção de IVA - Imóveis", "Residência Fiscal", "Dívida e Não Dívida", "Suj. Passivo/Recup. IVA Estrangeiro", "Residente Não Habitual", "Predial Habitativa", and "Predial Não Habitativa". The bottom of the page features a mobile navigation bar with back and forward arrows.

Certidão de Domicílio Fiscal

6º Passo

- De seguida clique em “Confirmar”.

AT autoridade tributária e aduaneira

Indique aqui o que pretende efetuar (ex: Entregar IRS)

Você está aqui > Início > Os Seus Serviços > Obter > Certidões > Efectuar Pedido

Emissão de Certidão

Pedido de Certidão

Nº Contribuinte:

Certidão:

Para obter a morada registada como domicílio fiscal

CONFIRMAR

Poderá também estar interessado em:

- Consultar > Certidões
- Obter > Certidões > Confirmar Pedido
- Obter > Certidões > Validação de Documento

O Seu Espaço

- A minha área
- Situação fiscal integrada
- Rendimentos (IR)
- IVA
- Património
- Movimentos Financeiros
- Alertas

Notificações Eletrónicas

[Aceder](#)

Certidão de Domicílio Fiscal

7º Passo

- Por fim para ter a Certidão de Domicílio Fiscal deve clicar em “Obter”.

AT autoridade tributária e aduaneira

Indique aqui o que pretende efetuar (ex: Entregar IRS)

Você está aqui > Início > Os Seus Serviços > Obter > Certidões > Efectuar Pedido

Pedido de Certificação de Domicilio Fiscal

Identificação do Sujeito Passivo

NIF:

Nome:

Tipo Certidão: Domicilio Fiscal

OBTER

Poderá também estar interessado em:

- Consultar > Certidões
- Obter > Certidões > Confirmar Pedido
- Obter > Certidões > Validação de Documento

O Seu Espaço

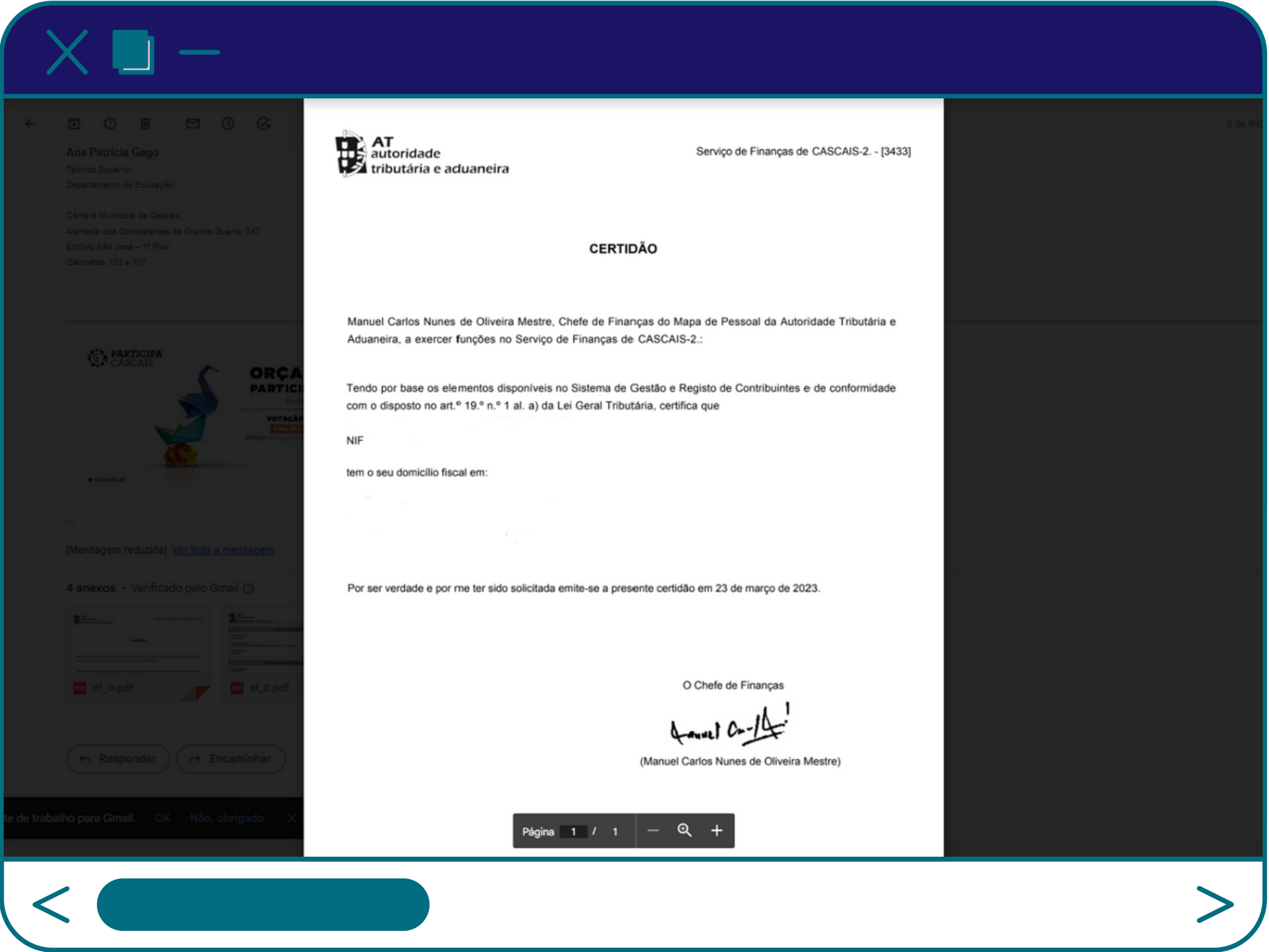
- A minha área
- Situação fiscal integrada
- Rendimentos (IR)
- IVA
- Património
- Movimentos Financeiros
- Alertas

Notificações Eletrónicas

Aceder

Certidão de Domicílio Fiscal

Certidão



Declaração da Liquidação de IRS



AT
autoridade
tributária e aduaneira

Declaração da Liquidação de IRS

1º Passo

- Num primeiro momento terá de aceder ao Portal das Finanças onde fará o Login , este poderá ser feito com o seu NIF ou através da Chave Móvel Digital.

AT autoridade tributária e aduaneira

AUTENTICAÇÃO

AUTENTICAÇÃO GOVPT

NIF

123456789

Mostrar

Autenticar

Links úteis

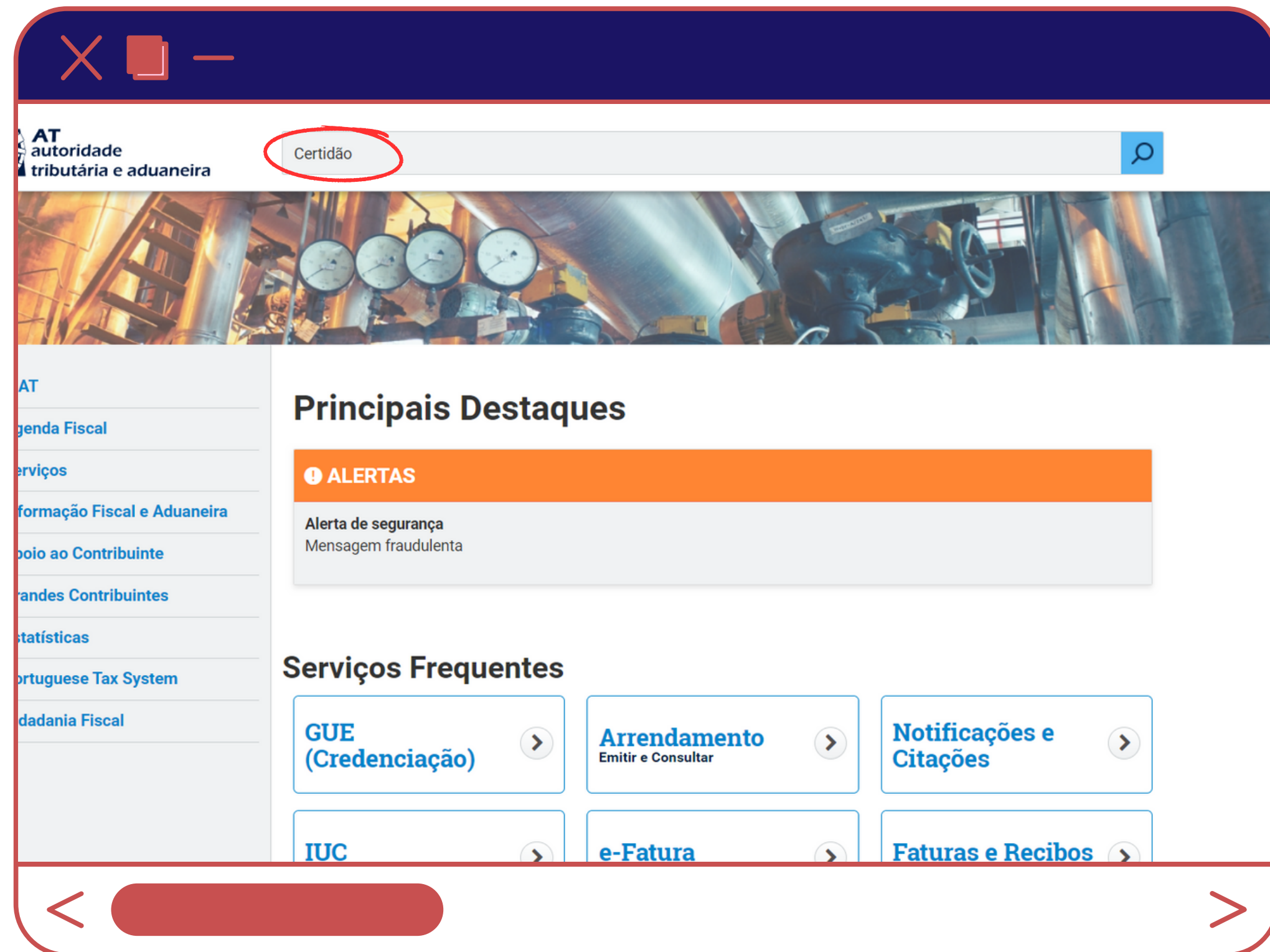
- [Recuperar Senha](#)
- [Alterar Dados de Acesso](#)
- [Novo Utilizador](#)

5.2.4 - Atualizado em 2023-07-11

Declaração da Liquidação de IRS

2º Passo

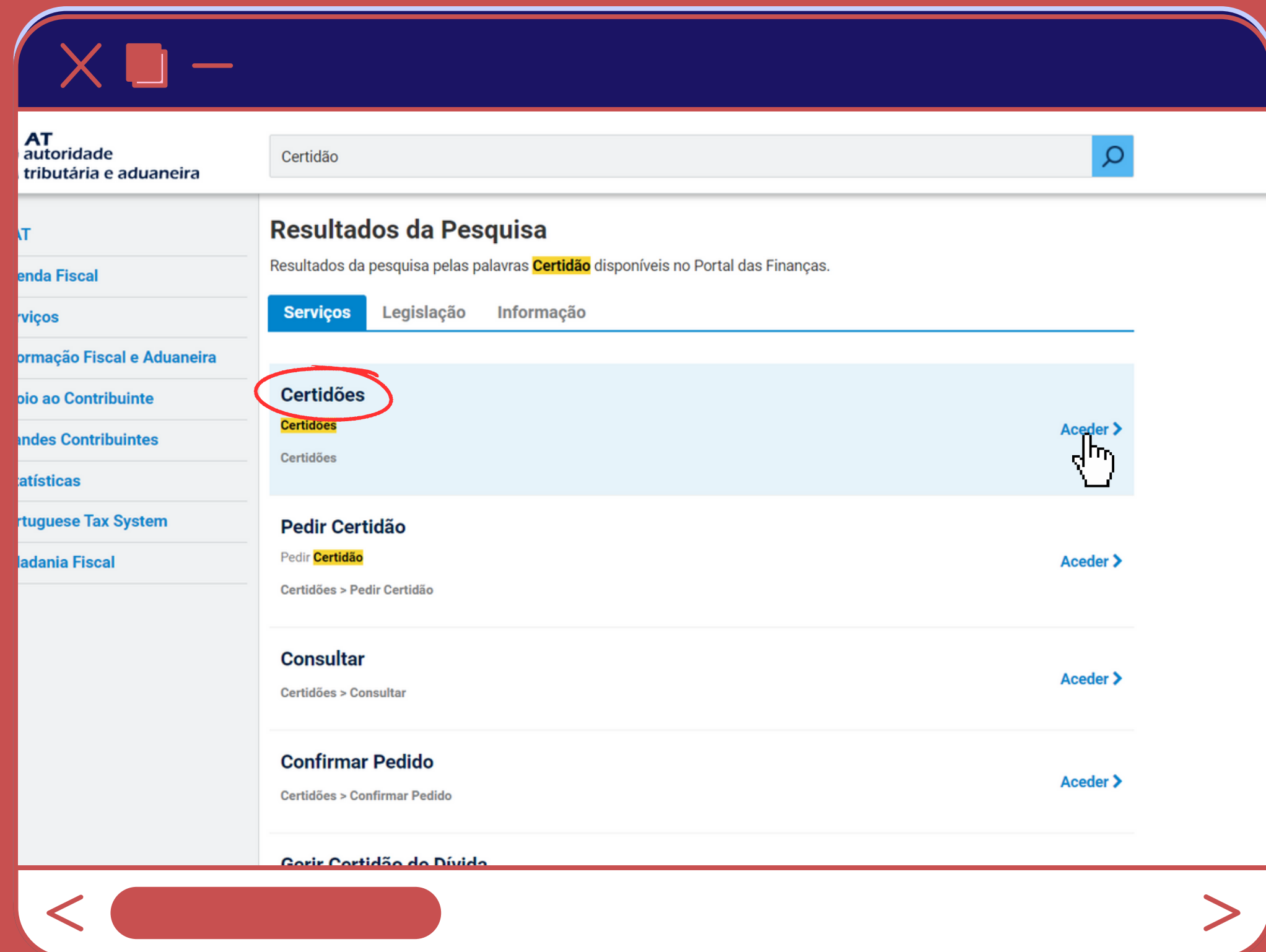
- De seguida irá procurar por “Certidão” na barra de pesquisa.



Declaração da Liquidação de IRS

3º Passo

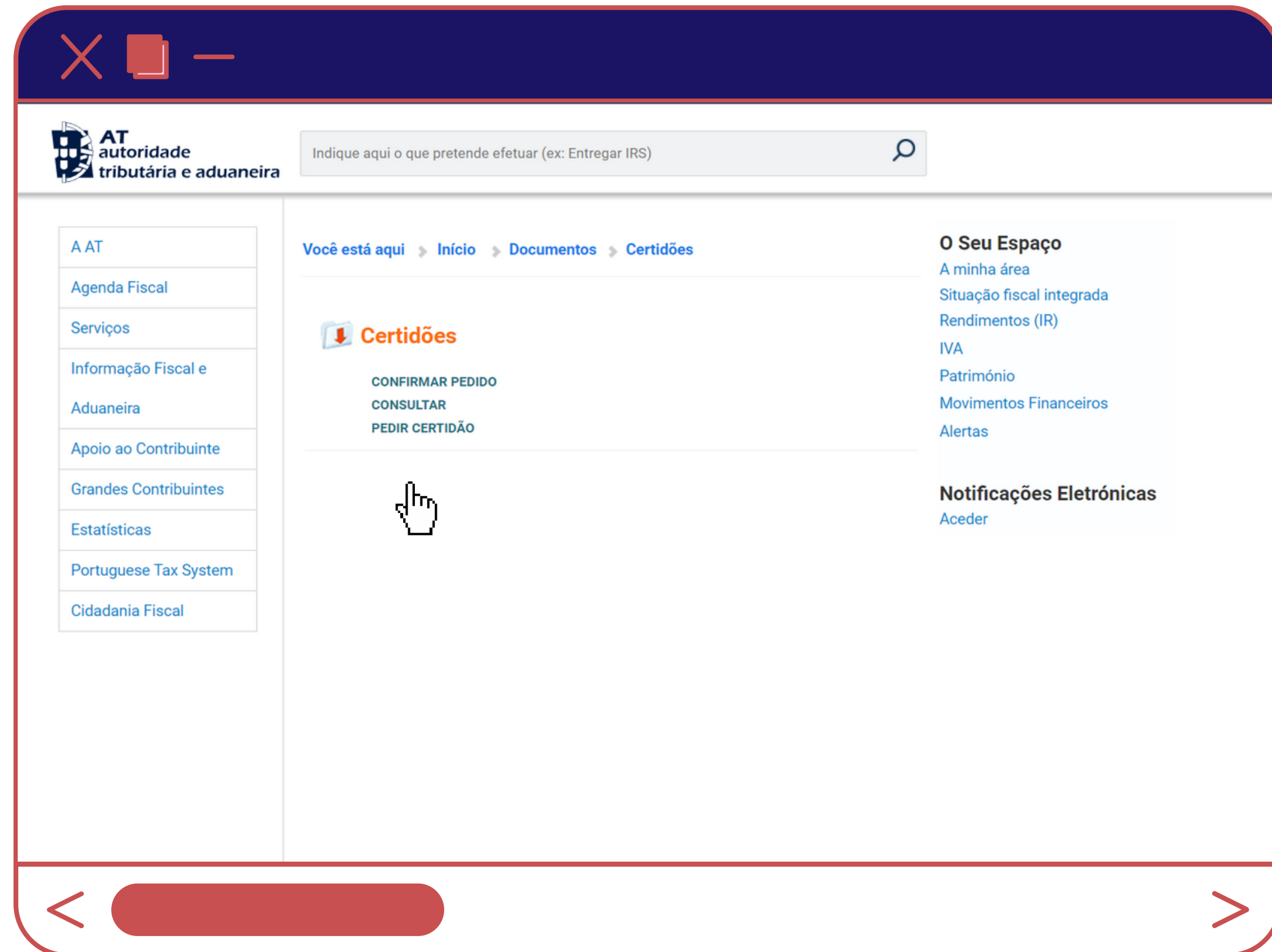
- Após a pesquisa deve clicar no primeiro resultado “Certidões” e de seguida terá de clicar em “Aceder”.



Declaração da Liquidação de IRS

4º Passo

- Clique em “Pedir Certidão”.



Declaração da Liquidação de IRS

5º Passo

- Das presentes opções deve seleccionar a opção com o nome “Liquidação de IRS”.

AT
Autoridade
tributária e aduaneira

Indique aqui o que pretende efetuar (ex: Entregar IRS)

Você está aqui > Início > Os Seus Serviços > Obter > Certidões > Efectuar Pedido

Emissão de Certidão

Pedido de Certidão

Nº Contribuinte: 250917394

Certidão:

- Liquidação de IRS
- Liquidação de IRS
- Enquadramento de IVA
- Renúncia de IVA - Imóveis
- Residência Fiscal
- Dívida e Não Dívida
- Suj. Passivo/Recup. IVA Estrangeiro
- Residente Não Habitual
- Domicílio Fiscal
- Predial Negativa
- Predial

Poderá também estar interessado em:

O Seu Espaço

- A minha área
- Situação fiscal integrada
- Rendimentos (IR)
- IVA
- Património
- Movimentos Financeiros
- Alertas

Notificações Eletrónicas

Aceder

Declaração da Liquidação de IRS

6º Passo

- De seguida clique em “Confirmar”.

(Relembramos que a Declaração deve ser referente ao último ano fiscal, que no caso é de 2022 e deverá corresponder à Declaração Modelo 3 apresentada)

The screenshot displays the AT (Autoridade Tributária e Aduaneira) website interface. The top navigation bar includes the AT logo and a search bar. The main content area shows a breadcrumb trail: "Você está aqui > Início > Os Seus Serviços > Obter > Certidões > Efectuar Pedido". Below this, the "Emissão de Certidão" (Certificate Issuance) section is active, showing a form titled "Pedido de Certidão". The form fields include "Nº Contribuinte:" (Taxpayer Number), "Certidão:" (Certificate type) set to "Liquidação de IRS", and "Ano:" (Year) set to "2022". A blue "CONFIRMAR" button is prominently displayed with a hand cursor pointing at it. To the right, the "O Seu Espaço" (Your Space) section lists various services like "A minha área", "Situação fiscal integrada", and "Alertas". At the bottom, a section titled "Poderá também estar interessado em:" (You may also be interested in) suggests related services like "Consultar > Certidões".

Declaração da Liquidação de IRS

7º Passo

- Por fim para ter a Certidão de Liquidação de IRS deve clicar em “Obter”.


The screenshot shows a web browser window with a dark blue header. The breadcrumb trail at the top reads: "Você está aqui > Início > Os Seus Serviços > Obter > Certidões > Efectuar Pedido". The main heading is "Pedido de Certificação de Liquidação de IRS". Below this, a light blue box contains the following information: "Identificação do Sujeito Passivo", "NIF: 123456789", "Nome: João da Silva", "Tipo Certidão: Liquidação de IRS", and "Ano de Liquidação: 2022". A blue button labeled "OBTER" is positioned below the box, with a hand cursor icon pointing at it. The right sidebar shows a menu with items like "O Seu B", "A minha a", "Situação", "Rendimen", "IVA", "Patrimón", "Movimen", and "Alertas". At the bottom, there is a "Notifica" section with a link "Aceder". The browser's address bar shows "quaneira".

A large, solid red circle is positioned on the left side of the page, partially cut off by the edge. It has a thick, uniform red fill and no text or other markings inside it.

De

20

Modelo 3 IRS



AT
autoridade
tributária e aduaneira

Modelo 3 IRS

1º Passo

- Num primeiro momento terá de aceder ao Portal das Finanças onde fará o Login , este poderá ser feito com o seu NIF ou através da Chave Móvel Digital.

AT autoridade tributária e aduaneira

AUTENTICAÇÃO

AUTENTICAÇÃO GOVPT

NIF

123456789

Mostrar

Autenticar

Links úteis

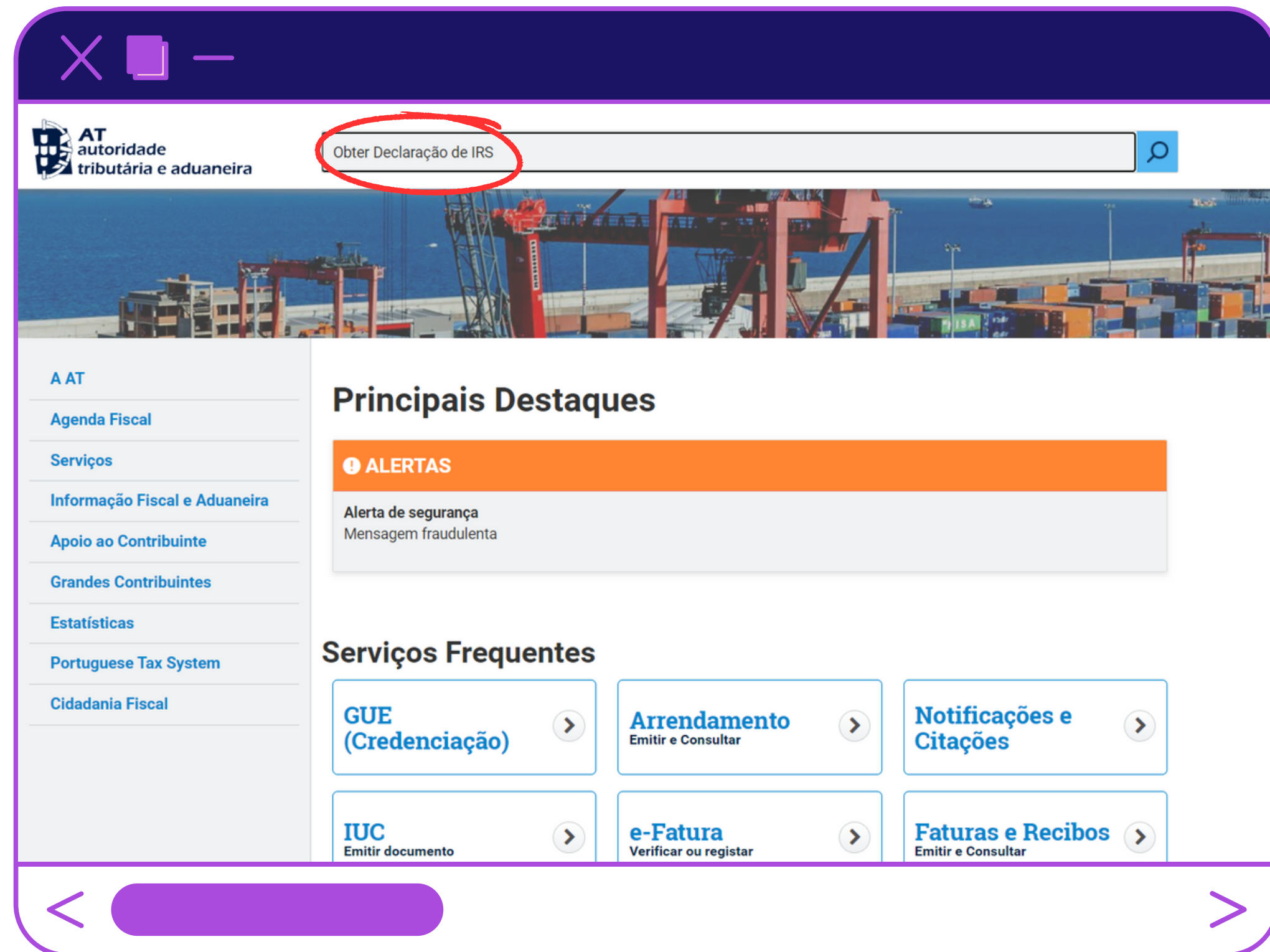
- [Recuperar Senha](#)
- [Alterar Dados de Acesso](#)
- [Novo Utilizador](#)

Versão 5.2.4 - Atualizado em 2023-07-11

Modelo 3 IRS

2º Passo

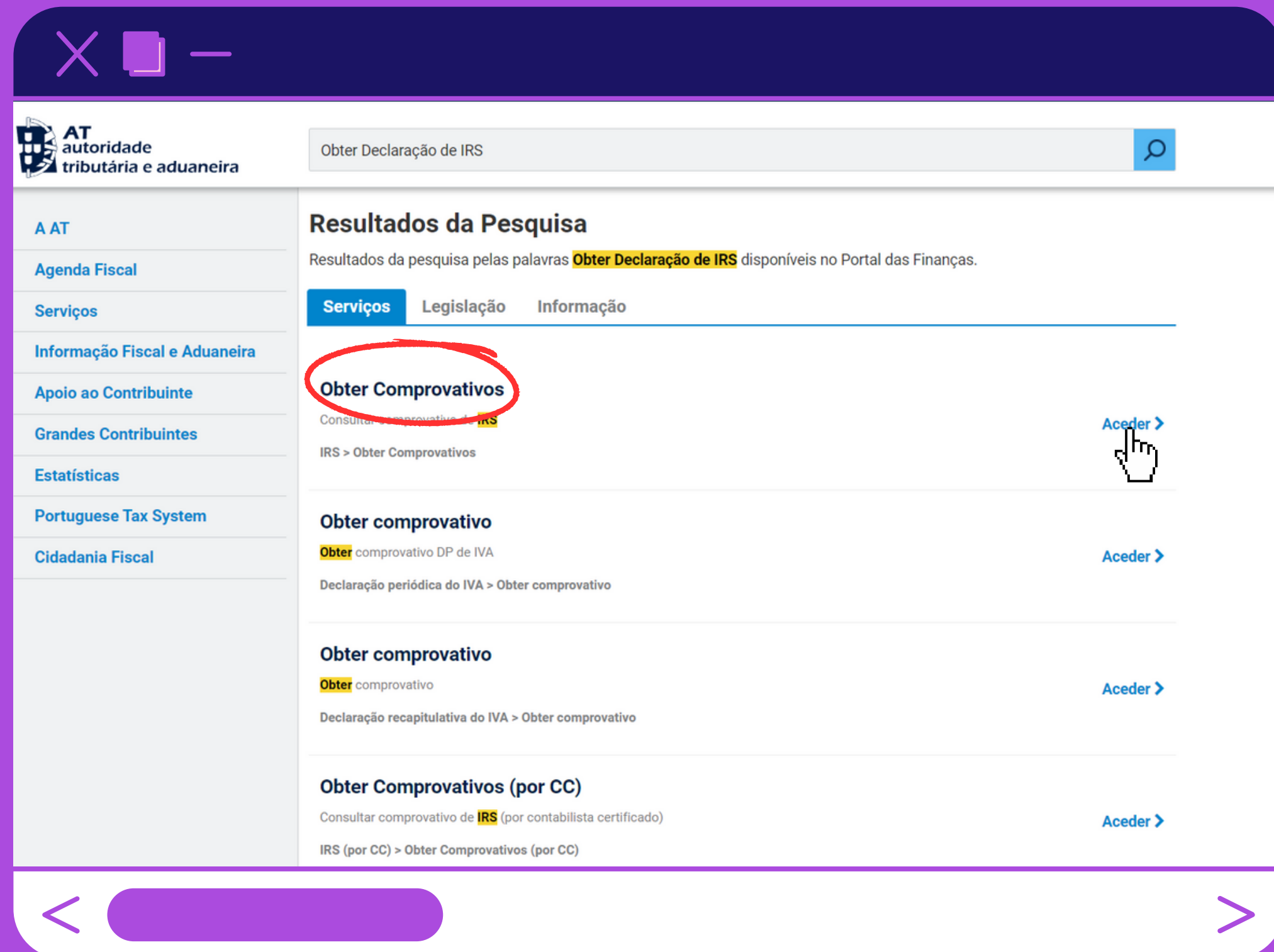
- De seguida irá procurar por “Obter Declaração de IRS” na barra de pesquisa.



Modelo 3 IRS

3º Passo

- Após a pesquisa deve clicar no primeiro resultado “Obter Comprovativos” e de seguida terá de clicar em “Aceder”.



Modelo 3 IRS

4º Passo

- Por fim basta clicar no botão “Comprovativo” para obter o mesmo.

(Relembramos que a Declaração deve ser referente ao último ano fiscal, que no caso é de 2022 e deverá corresponder à Declaração da Liquidação de IRS apresentada)

Indique o que pretende efetuar (Ex: Entregar IRS)

IRS > Obter Comprovativos

Obter Comprovativos

Identificação	Ano	Data Receção	Comprovativo / Prova Entrega
[Redacted]	2022	2023-05-10	COMPROVATIVO
[Redacted]	2021	2022-05-30	COMPROVATIVO
[Redacted]	2020	2021-05-31	COMPROVATIVO
[Redacted]	2019	2020-05-28	COMPROVATIVO
[Redacted]	2018	2019-04-15	COMPROVATIVO

< [Redacted] >

Modelo 3 IRS

Comprovativo

Principal

Maria João Silva

Maria João Silva

Maria João Silva

Maria João Silva

Maria João Silva

Maria João Silva

Maria João Silva

Ana Patrícia Gago

The Google Account . 2

Google 2

Maria João Silva

Claudina Quintino (. 2

42 Lisboa

42 Lisboa

42 Lisboa

(sem assunto)

ins_2021

imageC

imageC

imageC

FW: Templates

TEMPLA

anexos - Ana

Football, reve

Alerta de seg

FW: CASCAIS

Pasta partilha

Parabéns: pas

Passa ao pró

Completa a t

Comprovativo de Entrega da Declaração Modelo 3 de IRS Via Internet

MINISTÉRIO DAS FINANÇAS
AUTORIDADE TRIBUTÁRIA E ADUANEIRA
DECLARAÇÃO DE RENDIMENTOS - IRS
MODELO 3

Ano

2021

N.º de Contribuinte:

Cód. Validação:

Data de Receção

2022-06-17

3

NOME DO SUJEITO PASSIVO

Sujeito Passivo A

NIF

01

DEFICIENTE

GRAU

FA

4

ESTADO CIVIL DO SUJEITO PASSIVO

Casado

01

Unido de facto

02

Solteiro, divorciado ou separado judicialmente

03

Viuvo

04

Separado de facto

05

5

OPÇÃO PELA TRIBUTAÇÃO CONJUNTA DOS RENDIMENTOS

A

1. Se assinalou os campos 01 (casado) ou 02 (unido de facto) do quadro 4, indique se ambos os cônjuges ou unido de facto optam pela tributação conjunta dos rendimentos.

Sim

01

Não

02

2. Se assinalou o campo 01 (Sim), identifique o sujeito passivo B:

NOME DO SUJEITO PASSIVO

NIF

DEFICIENTE

GRAU

FA

Sujeito Passivo B

03

B

3. Se assinalou o campo 04 (viuvo) do quadro 4 e ocorreu o óbito do cônjuge no ano a que respeita esta declaração, indique se opta pela tributação conjunta dos rendimentos.

Sim

04

Não

05

4. Se assinalou o campo 04 (Sim), preencha o NIF do cônjuge falecido

SOCIEDADE CONJUGAL - ÓBITO DE UM DOS CÔNJUGES NO ANO A QUE RESPEITA A DECLARAÇÃO

NIF

DEFICIENTE

GRAU

FA

Cônjuge falecido

06

6

AGREGADO FAMILIAR

A

Se assinalou os campos 02 ou 05 do quadro 5 (NÃO opta pela tributação conjunta dos rendimentos), indique o NIF do cônjuge / unido de facto / cônjuge falecido (ano do óbito)

01

B

DEPENDENTES

DEPENDENTES

D1

NIF

DEFICIENTE

GRAU

D2

NIF

DEFICIENTE

GRAU

D3

NIF

DEFICIENTE

GRAU

D4

NIF

DEFICIENTE

GRAU

D5

NIF

DEFICIENTE

GRAU

D6

NIF

DEFICIENTE

GRAU

AF1

NIF

DEFICIENTE

GRAU

AF2

NIF

DEFICIENTE

GRAU

AF3

NIF

DEFICIENTE

GRAU

DG1

NIF

DEFICIENTE

GRAU

DG2

NIF

DEFICIENTE

GRAU

DEPENDENTES EM GUARDA CONJUNTA

NIF do outro sujeito passivo

Integra agregado: SP

Outro SP

Partilha de despesas %

Sim

01

Não

02

Sim

01

Não

02

C

DEPENDENTE EM ACOLHIMENTO FAMILIAR (DL N.º 139/2019, DE 16/09)

Se, no ano a que respeita a declaração, teve algum dependente, identificado no Q68, em situação de acolhimento familiar, nos termos do Decreto-Lei n.º 139/2019, de 16/09, indique:

Dependente

Período do acolhimento

Data de início

Ano

Mês

Dia

Data de fim

Ano

Mês

Dia

Dependente

Período do acolhimento

Data de início

Ano

Mês

Dia

Data de fim

Ano

Mês

Dia

7

ASCENDENTES, COLATERAIS E FAMÍLIAS DE ACOLHIMENTO

A

ASCENDENTES EM COMUNHÃO DE HABITAÇÃO COM O SUJEITO PASSIVO

NIF

DEFICIENTE

GRAU

FA

B

OUTROS ASCENDENTES E COLATERAIS ATÉ AO 3.º GRAU

NIF

DEFICIENTE

GRAU

FA

Página

1

/

11

-


+

<

>

26

Composição do Agregado Familiar



AT
autoridade
tributária e aduaneira

Composição do Agregado Familiar

1º Passo

- Num primeiro momento terá de aceder ao Portal das Finanças onde fará o Login , este poderá ser feito com o seu NIF ou através da Chave Móvel Digital.

AT autoridade tributária e aduaneira

AUTENTICAÇÃO

AUTENTICAÇÃO SÓVPT

NIF

123456789

Mostrar

Autenticar

Links úteis

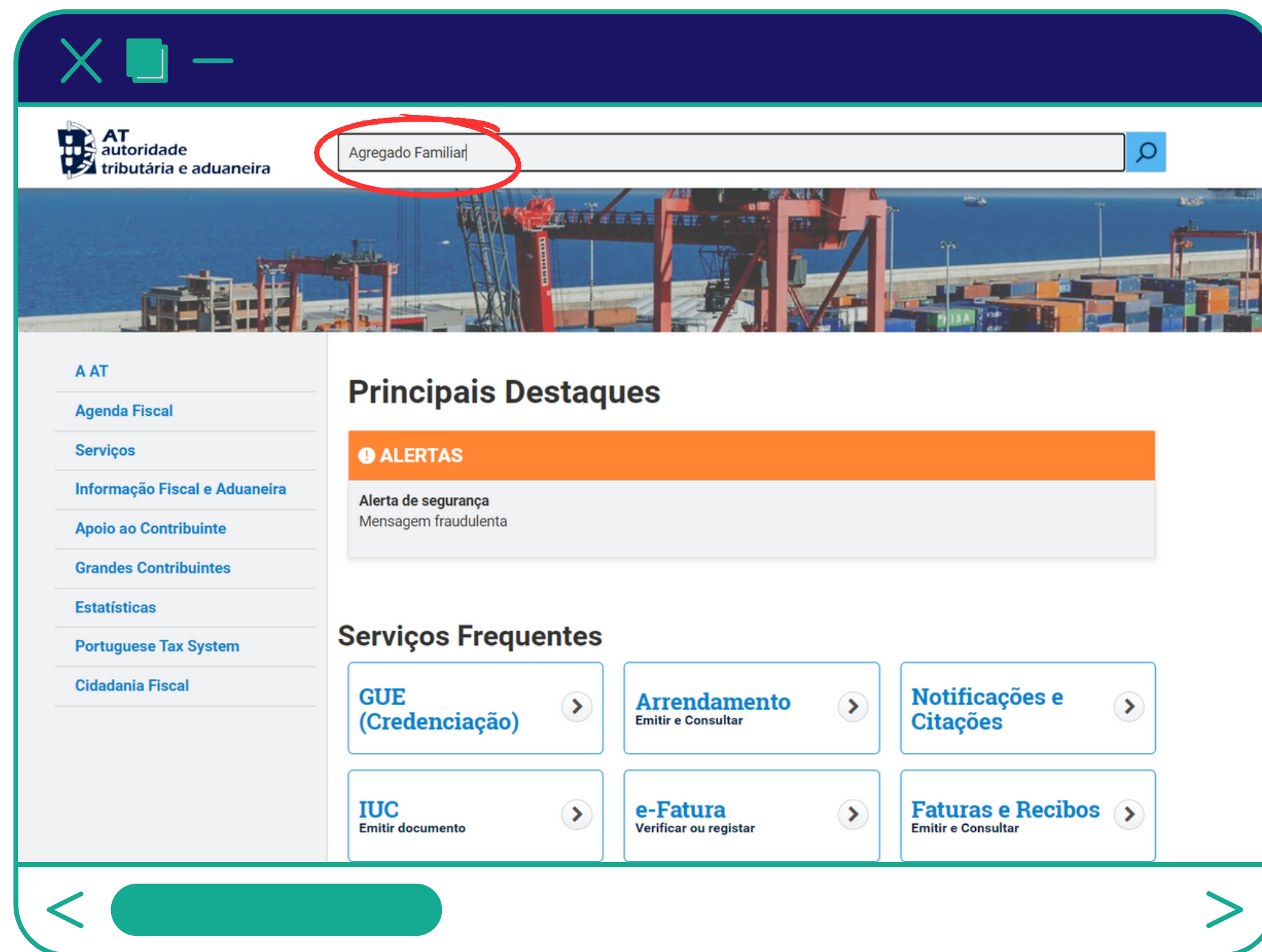
- [Recuperar Senha](#)
- [Alterar Dados de Acesso](#)
- [Novo Utilizador](#)

Versão 5.2.4 - Atualizado em 2023-07-11

Composição do Agregado Familiar

2º Passo

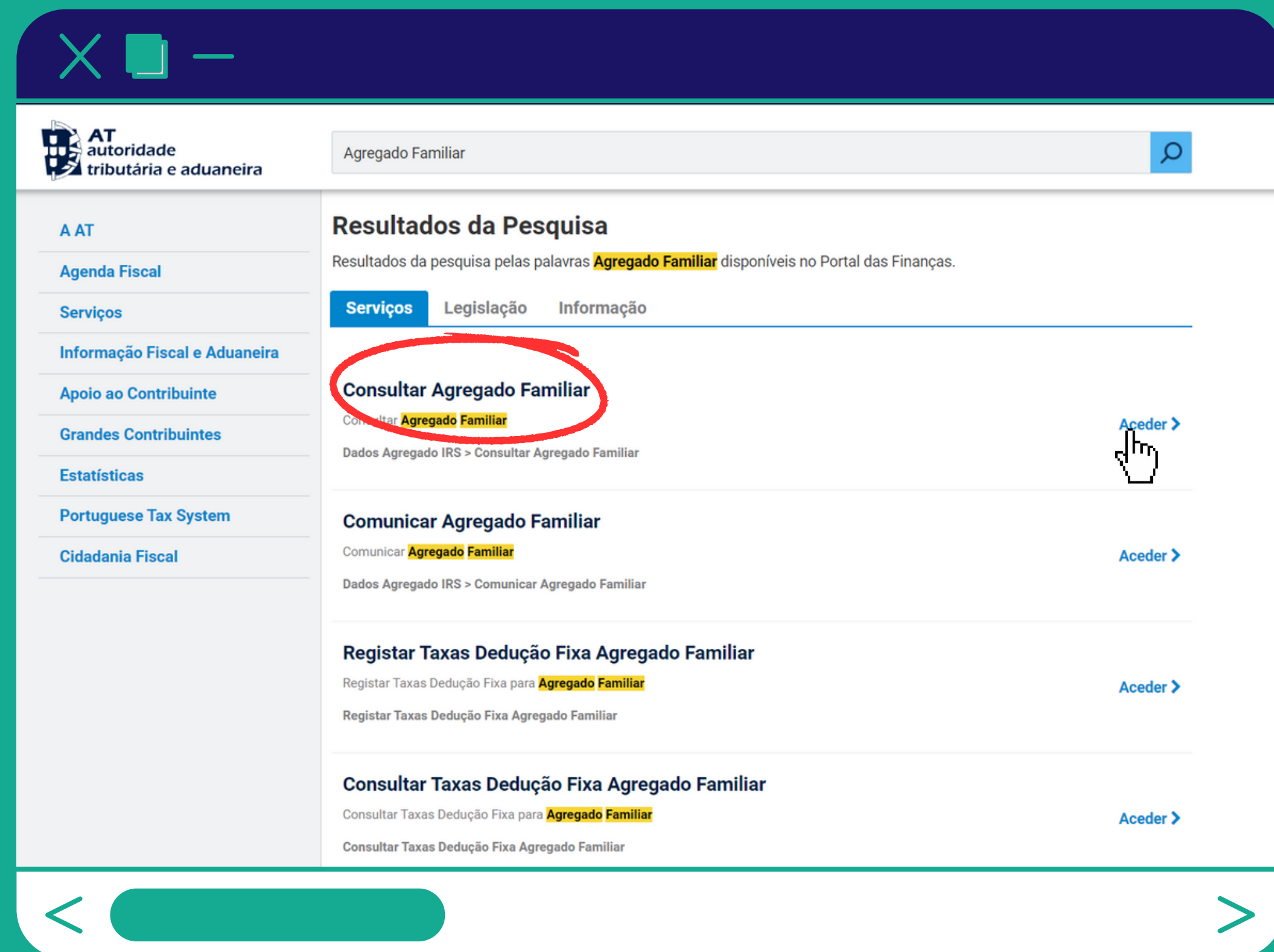
- De seguida irá procurar por “Agregado Familiar” na barra de pesquisa.



Composição do Agregado Familiar

3º Passo

- Após a pesquisa deve clicar no primeiro resultado “Consultar Agregado Familiar” e de seguida terá de clicar em “Aceder”.



Composição do Agregado Familiar

4º Passo

- Por fim basta clicar no botão abaixo do nome “Comprovativo” para obter o mesmo.

Dados Agregado IRS > Consultar Agregado Familiar

Agregado Familiar

Nesta página pode consultar a lista de comunicações do agregado familiar.

Escolher ano
2022 ▼ **PESQUISAR**

10 ▼ : Elementos por página

Ano	Estado	Data Receção	Nº Documento	Comprovativo
2022	Pré-preenchimento	2022-12-14	[REDACTED]	[Download Icon]

N.º de Resultados: 1

< 1 >

Composição do Agregado Familiar

Comprovativo

</

CASCAIS



cascais.pt